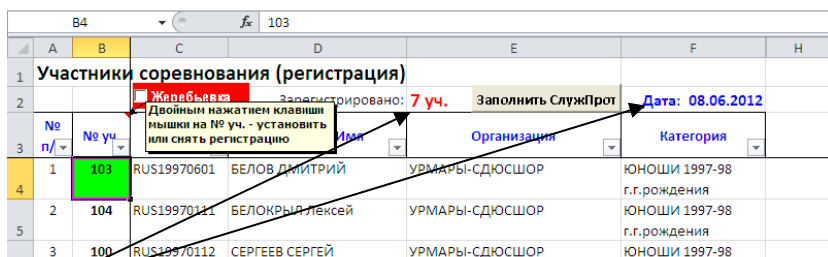


## Инструкция к программе «Гонка»

### Лист «Участники»

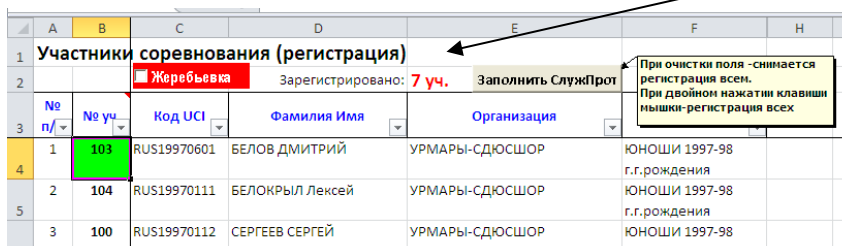
1. Заполнить справочник участников – вводить № уч., № п.п устанавливается автоматически.
2. На этом же листе проводить регистрацию участников перед соревнованием-зарегистрированные выделяются цветом на № участника



№ п/п	№ уч.	Код UCI	Фамилия Имя	Организация	Дата
1	103	RUS19970601	БЕЛОВ ДМИТРИЙ	УРМАРЫ-СДЮСШОР	ЮНОШИ 1997-98 г.г.рождения
2	104	RUS19970111	БЕЛОКРЫЛ Лексей	УРМАРЫ-СДЮСШОР	ЮНОШИ 1997-98 г.г.рождения
3	100	RUS19970112	СЕРГЕЕВ СЕРГЕЙ	УРМАРЫ-СДЮСШОР	ЮНОШИ 1997-98 г.г.рождения

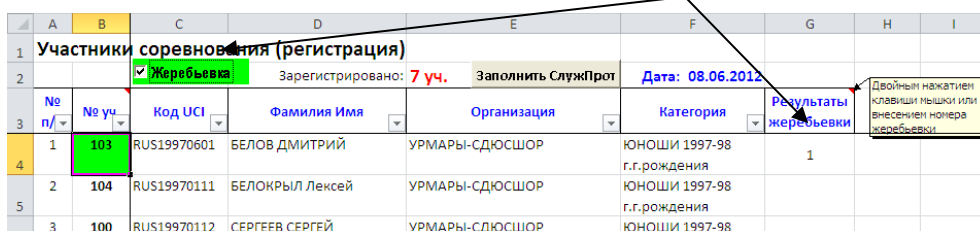
Эти поля заполняются автоматически

3. Для снятия пометки регистрации со всех участников очистить поле или двойным нажатием клавиши мышки зарегистрировать всех.



№ п/п	№ уч.	Код UCI	Фамилия Имя	Организация	Дата
1	103	RUS19970601	БЕЛОВ ДМИТРИЙ	УРМАРЫ-СДЮСШОР	ЮНОШИ 1997-98 г.г.рождения
2	104	RUS19970111	БЕЛОКРЫЛ Лексей	УРМАРЫ-СДЮСШОР	ЮНОШИ 1997-98 г.г.рождения
3	100	RUS19970112	СЕРГЕЕВ СЕРГЕЙ	УРМАРЫ-СДЮСШОР	ЮНОШИ 1997-98 г.г.рождения

4. Здесь же можно занести данные жеребьевки, отметив на поле



№ п/п	№ уч.	Код UCI	Фамилия Имя	Организация	Дата	Результаты жеребьевки
1	103	RUS19970601	БЕЛОВ ДМИТРИЙ	УРМАРЫ-СДЮСШОР	ЮНОШИ 1997-98 г.г.рождения	1
2	104	RUS19970111	БЕЛОКРЫЛ Лексей	УРМАРЫ-СДЮСШОР	ЮНОШИ 1997-98 г.г.рождения	
3	100	RUS19970112	СЕРГЕЕВ СЕРГЕЙ	УРМАРЫ-СДЮСШОР	ЮНОШИ 1997-98 г.г.рождения	

Примечание: при установленной жеребьевке

- 1.возможен только отдельный старт.
- 2.очистка поля кол-ва зарегистрированных очищает и столбец результатов жеребьевки
5. Из листа «Участники» можно заполнить «Служебный протокол» зарегистрированными участниками нажав на кнопку.

Участники соревнования (регистрация)						
		<input checked="" type="checkbox"/> Жеребьевка		Зарегистрировано: 7 уч.	Заполнить СлужПрот	Дата: 08.06.2012
№ п/п	№ уч	Код УС	Фамилия Имя	Организация	Категория	Результаты жеребьевки
1	103	RUS19970601	БЕЛОВ ДМИТРИЙ	УРМАРЫ-СДЮСШОР	ЮНОШИ 1997-98 г.г.рождения	1
2	104	RUS19970111	БЕЛОКРЫЛ Лексей	УРМАРЫ-СДЮСШОР	ЮНОШИ 1997-98 г.г.рождения	
3	100	RUS19970112	СЕРГЕЕВ СЕРГЕЙ	УРМАРЫ-СДЮСШОР	ЮНОШИ 1997-98	

Примечание: занесение данных по порядку зависит от установленных параметров на листе, а именно от жеребьевке – по порядку жеребьевки, иначе по № участника.

## Лист «Служебный протокол»

6. Дополнить «Служебный протокол» можно по принципу описанному в п.1.

7. Установить количество кругов и общую дистанцию

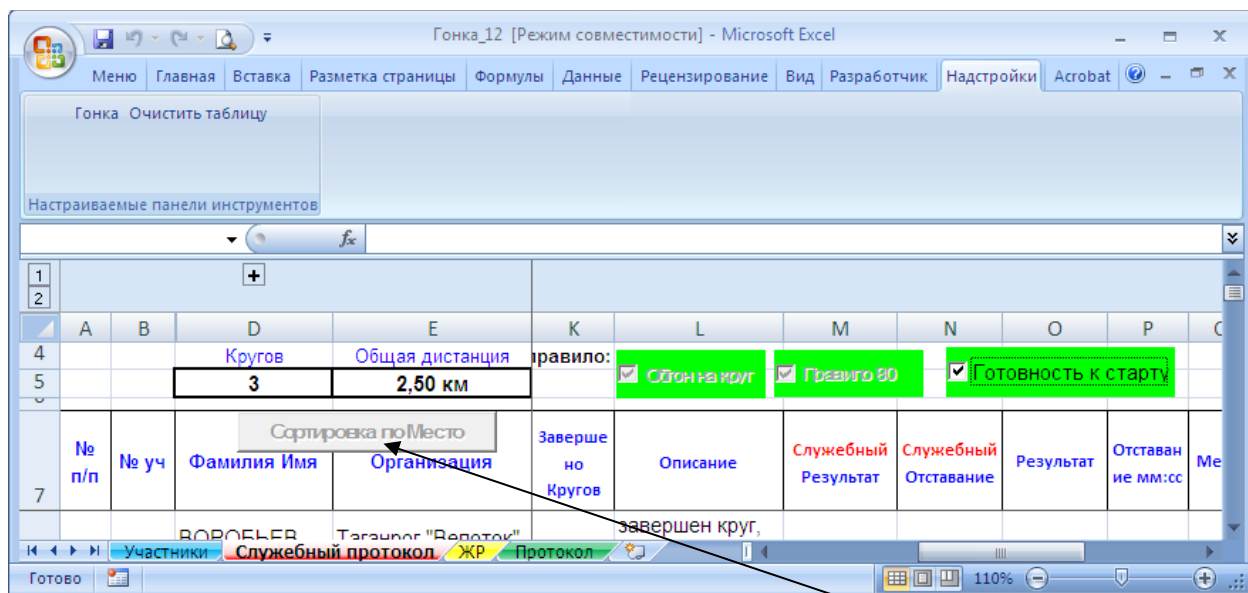
	A	B	D	E	
4			Кругов	Общая дистанция	
5			3	2,50 км	0
6					
	№		Сортировка по Месту		

8. Установить применяемые правила

	A	B	D	E	K	L	M	N	O	P	Q
4			Кругов	Общая дистанция	Правило:						
5			3	2,50 км		<input checked="" type="checkbox"/> Обгон на круг	<input checked="" type="checkbox"/> Правило 80	<input type="checkbox"/> Готовность к старту			
6			Сортировка по Месту		Заверше но Кругов	Описание	Служебный Результат	Служебный Отставание	Результат	Отставани е мм:сс	Ме
7	№ п/п	№ уч	Фамилия Имя	Организация							
	BOROFLER		Таргетинг "Редотек"		завершен круг,						
Участники											
Служебный протокол											
ЖР											
Протокол											
Готово											

9. Включить готовность к старту.

10. Запуск гонки.



11. По окончании заполнить поле очки и есть возможность сортировать. Данные соревнования сохраняются в отдельном файле в той-же директории по принципу –«Гонка + дата и время» проведения.

12. Перейти на лист «Протокол» заполнить шапку как вам угодно.

Для сведения:

Можно добавлять любое количество строк перед таблицей в Служебном протоколе и Протоколе.

Удачи!